

Врз основа на член 32 точка 2 од Законот за финансирање на единиците на локалната самоуправа(Сл.весник на РМ бр.61/04.....244/19), а во врска со член 21 од Статутот на општина Радовиш,

Советот на Општина Радовиш на XXXIX седница одржана на 14.11.2023 донесе :

О Д Л У К А

за усвојување на Квартален извештај за ТРЕТ КВАРТАЛ
за извршување на буџетот на општина Радовиш
од 01.01.2023 година до 30.09.2023 година

I. Се усвојува Квартален извештај за ТРЕТ КВАРТАЛ за извршување на буџетот на општина Радовиш од 01.01.2023 година до 30.09.2023 година, дел.бр.05-138/8 од 31.10.2023 година.

II. Оваа Одлука влегува во 8(осмиот) ден од денот на објавување во „Службен гласник на општина Радовиш“.

Број 08-1701/1
Дата 14.11.2023 година
Радовиш



Совет на општина Радовиш
Претседател
Моника Трајанова

РАДОВИШ за извештајниот период (кумулативно) за квартал
РАДОВИШ за извештајниот период (кумулативно) за квартал
РАДОВИШ за извештај за извршување на буџетот на општина
 од 01.01.2023 до 30.09.2023 година
 од 01.01.2023 до 30.09.2023 година
 сд 01.01.2023 до 30.09.2023 година

Општина: РАДОВИШ
 Извештаен период: од 01.01.2023 до 30.09.2023 година
 Датум на поднесување: 20.10.2023

	Буџет		Самофинансир. активности		Дотации		Донации		Кредити		ВКУПНО		Останува за реализац.
	Буџет	Реализација	Буџет	Реализација	Буџет	Реализација	Буџет	Реализација	Буџет	Реализација	Буџет	Реализација	
ТЕКОВНО-ОПЕРАТИВЕН БИЛАНС:													
ВКУПНИ ТЕКОВНО-ОПЕРАТИВНИ ПРИХОДИ:	179.525.492	108.164.781	17.174.087	3.952.710	372.522.429	225.364.287	77.782.826	26.292.877	80.000.000	0	0	727.004.834	363.230.179
ВКУПНИ ТЕКОВНО-ОПЕРАТИВНИ РАСХОДИ:	159.076.171	75.210.349	15.245.087	3.740.208	317.035.165	211.207.264	9.561.261	1.385.306	0	0	0	500.917.684	209.374.557
КАПИТАЛЕН БИЛАНС:													
ВКУПНИ КАПИТАЛНИ ПРИХОДИ:	31.050.000	10.960.559	0	0	0	0	0	0	0	0	0	31.050.000	20.089.441
ВКУПНИ КАПИТАЛНИ РАСХОДИ:	51.499.321	20.774.494	1.929.000	97.789	55.487.264	4.540.210	68.221.565	0	80.000.000	0	0	257.137.150	231.724.647
ВКУПНИ ТЕКОВНО-ОПЕРАТИВНИ ПРИХОДИ:	179.525.492	108.164.781	17.174.087	3.952.710	372.522.429	225.364.287	77.782.826	26.292.877	80.000.000	0	0	727.004.834	363.230.179
1 ДАНОЧНИ ПРИХОДИ	101.201.597	63.167.895	0	0	0	0	0	0	0	0	0	101.201.597	38.033.702
711 Данок од доход, од добивка и од капитални добивки	7.336.597	6.342.277	0	0	0	0	0	0	0	0	0	7.336.597	994.320
713 Данок на имот	38.320.000	22.776.010	0	0	0	0	0	0	0	0	0	38.320.000	15.543.990
717 Данок на специфични услуги	50.835.000	34.049.608	0	0	0	0	0	0	0	0	0	50.835.000	16.785.392
718 Такси на користење или дозволи за вршење на дејност	4.710.000	0	0	0	0	0	0	0	0	0	0	4.710.000	0
72 НЕДАНОЧНИ ПРИХОДИ	5.978.000	3.826.875	11.899.000	3.952.710	0	0	0	0	0	0	0	17.877.000	10.097.415
722 Глоби, судски и административни такси	1.550.000	1.212.805	0	0	0	0	0	0	0	0	0	1.550.000	1.212.805
723 Такси и надоместоци	128.000	111.328	11.249.000	3.939.710	0	0	0	0	0	0	0	11.377.000	4.051.038
725 Други неданочни приходи	4.300.000	2.502.742	650.000	13.000	0	0	0	0	0	0	0	4.950.000	2.515.742
74 ТРАНСФЕРИ И ДОНАЦИИ	72.345.895	41.170.011	5.275.087	0	372.522.429	225.364.287	77.782.826	26.292.877	0	0	0	527.926.237	235.099.062
741 Трансфери од други нивоа на власт	0	0	0	0	0	0	130.804	0	0	0	0	450.274.215	266.534.298
742 Донации од странство	0	0	0	0	0	0	43.952.022	20.142.182	0	0	0	43.952.022	20.142.182
744 Тековни донации	0	0	0	0	0	0	33.700.000	6.150.695	0	0	0	33.700.000	23.809.840
75 ДОМАШНО ЗАДОЛЖУВАЊЕ	0	0	0	0	0	0	0	0	80.000.000	0	0	80.000.000	0
754 Друго домашно задолжување	0	0	0	0	0	0	0	0	80.000.000	0	0	80.000.000	0
ВКУПНИ КАПИТАЛНИ ПРИХОДИ:	31.050.000	10.960.559	0	0	0	0	0	0	0	0	0	31.050.000	20.089.441
73 КАПИТАЛНИ ПРИХОДИ	31.050.000	10.960.559	0	0	0	0	0	0	0	0	0	31.050.000	20.089.441
733 Продажба на земјиште и нематеријални вложувања	31.050.000	10.960.559	0	0	0	0	0	0	0	0	0	31.050.000	20.089.441

	Буџет		Самофинансир. активности		Дотации		Донации		Кредити		ВКУПНО		Останува за реализац.
	Буџет	Реализација	Буџет	Реализација	Буџет	Реализација	Буџет	Реализација	Буџет	Реализација	Буџет	Реализација	
ВКУПНИ ТЕКОВНО-ОПЕРАТИВНИ РАСХОДИ:	159.076.171	75.210.349	15.245.087	3.740.208	317.035.165	211.207.264	9.561.261	1.385.306	0	0	500.917.664	291.543.127	209.374.557
40 ПЛАТИ И НАДОМЕСТОЦИ	53.195.000	37.458.430	0	0	248.966.609	180.272.849	0	0	0	0	302.161.609	217.731.279	84.430.330
401 Основни плати	34.902.500	24.609.619	0	0	179.016.131	129.655.700	0	0	0	0	213.918.631	154.265.319	59.653.312
402 Придонеси за социјално осигурување	13.622.500	9.620.134	0	0	69.950.478	50.617.149	0	0	0	0	83.572.978	60.237.283	23.335.695
404 Надоместоци	4.670.000	3.228.677	0	0	0	0	0	0	0	0	4.670.000	3.228.677	1.441.323
41 РЕЗЕРВИ И НЕДЕФИНИРАНИ РАСХОДИ	550.000	500.000	0	0	0	0	0	0	0	0	550.000	500.000	50.000
413 Тековни резерви (разновидни расходи)	550.000	500.000	0	0	0	0	0	0	0	0	550.000	500.000	50.000
42 СТОКИ И УСЛУГИ	67.583.536	13.726.983	15.126.087	3.728.208	66.220.556	29.918.898	9.279.800	1.273.845	0	0	158.209.979	48.647.934	109.562.045
420 Патни и дневни расходи	395.000	134.763	428.000	53.949	285.000	75.660	0	0	0	0	1.108.000	264.372	843.628
421 Комунални услуги, греене, комуникација и транспорт	8.250.000	3.797.889	1.342.206	55.045	31.612.379	12.232.674	0	0	0	0	41.204.585	16.085.608	25.118.977
423 Материјали и ситен инвентар	2.340.700	609.301	7.926.000	2.443.663	5.027.606	1.611.466	19.343	19.343	0	0	15.313.649	4.683.773	10.629.876
424 Поправки и тековно одржување	35.727.999	1.785.360	1.981.000	93.019	6.331.330	2.933.671	5.750.000	0	0	0	49.790.329	4.812.050	44.978.279
425 Договорни услуги	14.744.617	3.902.525	1.827.000	342.820	20.045.670	11.199.528	3.340.457	1.254.502	0	0	39.957.744	16.699.375	23.258.369
426 Други тековни расходи	3.125.220	1.855.768	921.881	171.312	1.718.571	787.717	170.000	0	0	0	5.935.672	2.814.797	3.120.875
427 Привремени вработувања	3.000.000	1.641.377	700.000	568.400	1.200.000	1.078.182	0	0	0	0	4.900.000	3.287.959	1.612.041
45 КАМАТНИ ПЛАЌАЊА	500.000	492.131	0	0	0	0	0	0	0	0	500.000	492.131	7.869
452 Каматни плаќања кон домашни кредитори	500.000	492.131	0	0	0	0	0	0	0	0	500.000	492.131	7.869
46 СУБВЕНЦИИ И ТРАНСФЕРИ	32.747.635	18.715.307	119.000	12.000	1.848.000	1.015.517	281.461	111.461	0	0	34.996.096	19.854.285	15.141.811
461 Субвенции за јавни претпријатија	500.000	500.000	0	0	0	0	0	0	0	0	500.000	500.000	0
463 Трансфери до невладини организации	7.900.000	6.365.946	0	0	5.000	0	0	0	0	0	7.905.000	6.365.946	1.539.054
484 Разни трансфери	24.347.635	11.849.361	119.000	12.000	1.843.000	1.015.517	281.461	111.461	0	0	26.591.096	12.988.339	13.602.757
47 СОЦИЈАЛНИ БЕНЕФИЦИИ	500.000	359.000	0	0	0	0	0	0	0	0	500.000	359.000	141.000
471 Социјални надоместоци	500.000	359.000	0	0	0	0	0	0	0	0	500.000	359.000	141.000
49 ОТПЛАТА НА ГЛАВНИЦА	4.000.000	3.958.498	0	0	0	0	0	0	0	0	4.000.000	3.958.498	41.502
493 Отплата на главнина до други нивоа на власт	4.000.000	3.958.498	0	0	0	0	0	0	0	0	4.000.000	3.958.498	41.502
ВКУПНИ КАПИТАЛНИ РАСХОДИ:	51.499.321	20.774.494	1.929.000	97.799	55.487.264	4.540.210	68.221.565	0	80.000.000	0	257.137.150	25.412.503	231.724.647
48 КАПИТАЛНИ РАСХОДИ	51.499.321	20.774.494	1.929.000	97.799	55.487.264	4.540.210	68.221.565	0	80.000.000	0	257.137.150	25.412.503	231.724.647
480 Купување на опрема и машини	200.000	0	755.000	26.999	1.186.000	98.878	300.000	0	0	0	2.441.000	125.877	2.315.123
481 Градежни објекти	0	0	214.000	70.800	100.000	0	0	0	0	0	314.000	70.800	243.200
482 Други градежни објекти	44.063.321	18.143.280	300.000	0	53.439.282	4.324.396	67.921.565	0	80.000.000	0	245.724.168	22.467.576	223.256.492
483 Купување на мебел	0	0	600.000	0	450.000	0	0	0	0	0	1.050.000	0	1.050.000
485 Вложување и нефинансиски средства	7.236.000	2.631.214	60.000	0	311.982	116.936	0	0	0	0	7.607.982	2.748.150	4.859.832



Грмоначалник
АЦО РИСТОВ

Лице за контакт
КОСТАДИНКА ПОП ГОНОВА

ОБРАЗЛОЖЕНИЕ:

Квартален извештај за доспеани ненамирени обврски

Општина : ОПШТИНА РАДОВИШ
 Квартал: од 01.01.2023 година до 30.09.2023 година
 Датум на поднесување на извештајот: 10.10.2023

Месеци	Обврски до 30 дена	Обврски до 60 дена	Обврски над 60 дена		ВКУПНО
			утужени	неутужени	
Јануари	8.925.500,00	21.585,00	0,00	44.090,00	8.991.175,00
Февруари	298.774,00	6.610.085,00	0,00	21.585,00	6.930.444,00
Март	576.592,00	41.220,00	0,00	6.081.337,00	6.699.149,00
Април	2.210.017,00	321.038,00	0,00	5.475.194,00	8.006.249,00
Мај	250.020,00	1.222.692,00	0,00	6.512.507,00	7.985.219,00
Јуни	1.309.405,00	20,00	0,00	3.992.201,00	5.301.626,00
Јули	68.794,00	1.309.405,00	0,00	3.942.064,00	5.320.263,00
Август	1.624.442,00	68.794,00	0,00	4.727.824,00	6.421.060,00
Септември	5.858.091,00	703.878,00	0,00	4.346.929,00	10.908.898,00
Октомври	0,00	0,00	0,00	0,00	0,00
Ноември	0,00	0,00	0,00	0,00	0,00
Декември	0,00	0,00	0,00	0,00	0,00
Недоспеани:	3.186.054,00				

Образложение

Расходна ставка	Вкупно обврски
413	
420	
421	170.777,00
423	56.232,00
424	7.817.818,00
425	550.171,00
426	79.236,00
427	250.850,00
461	
463	
464	19.669,00
471	
482	1.341.933,00
485	622.212,00
ВКУПНО	10.908.898,00

Лице за контакт

Име и презиме и тел.број:

Албуз 

Овластено лице (печат и потпис):



Датум: 10.10.2023. Време: 15:00:26

Ленче Свиркова // Страна 1

Образец КЗ

Квартален извештај за промените за промените на состојбата во секое задолжување на општините и јавните претпријатија основани од општините

ОПШТИНА РАДОВИШИ

од 01.01.2023 до 30.09.2023 година

Датум на поднесување на извештајот: 15.10.2023 година

Долг на општината

Реден број	Ознака на кредит и намена	Замодавач	Оригинална валута	Износ	Камат на ставка	Рок на отплата	Грејс период	Износ на повлечени трансии (во оригинална валута)	Гарантиран кредит	Период иност на отплата *	Датум на отплата на главнина		Датум на отплата на камата		Доставена обврска (во извештајниот период)		Датум на доставување на обврска		Платена обврска (во извештајниот период)		Датум на отплата на обврска		Доставена неплатена обврска (во извештајниот период)		Состојба на долгот за извештајниот период**			
											Прв	Последен	Прв	Последен	Главнина	Камата	Главнина	Камата	Главнина	Камата	Главнина	Камата	на почетокот	на крајот				
1	МСНП/51	Локален пат	МКД	39.702.627	2%	13	3	39.602.627	па	н	10.08.2018	01.12.2015	3.958.498	492.131	3.958.498	492.131	11.08.2023	11.08.2023	3.958.498	492.131	21.771.740	17.815.242						
2	03-248711	Градски пат	Комерцијална бан	1.296.900	4%	10	2		па	н																		
3																												
4																												
5																												
6																												
7																												

Забелешки:

Долг на ЈП основани од општината

Реден број	Ознака на кредит и намена	Замодавач	Оригинална валута	Износ	Камат на ставка	Рок на отплата	Грејс период	Износ на повлечени трансии (во оригинална валута)	Гарантиран кредит	Период иност на	Датум на отплата на главнина		Датум на отплата на камата		Доставена обврска (во извештајниот период)		Датум на доставување на обврска		Платена обврска (во извештајниот период)		Датум на отплата на обврска		Доставена неплатена обврска		Состојба на долгот за извештајниот период**		Закопиримач (назив на ЈП)
											Прв	Последен	Прв	Последен	Главнина	Камата	Главнина	Камата	Главнина	Камата	Главнина	Камата	на почетокот	на крајот			
1		КВ банка	ЕУР	316.949	2,28%	10	10	316.949	па	н	20.12.2021	20.12.2019	20.12.2019	20.12.2019	8.576	2.916	2.916	20.06.2023	8.576	2.916	2.916	20.06.2023	291.221	282.645	282.645	ЈП Плаваја	
2		КВ банка	ЕУР	700.000	2,20%	1	1	700.000	па	н	20.12.2019	20.12.2019	20.06.2019	20.12.2019	17.653	6.002	6.002	20.06.2023	17.653	6.002	6.002	20.06.2023	600.209	582.556	582.556	ЈП Плаваја	
3																											
4																											
5																											
6																											
7																											

Забелешки:


(Свој потпис)

Лице за контакт
Име и презиме и телефонски број: Костадинка Поп Гонова 071 600 613



Овластено лице (печат и потпис):
Градничарска Ацо Ристов

* - месечно; б) квартално; в) полугодично; г) годишно; д) друго.
** Податоците се однесуваат на главнина на долгот



ОПШТИНА РАДОВИШ

Единица на локална самоуправа Радовиш, бул. А.Македонски бр. 7, 5200 Радовиш, Република Северна Македонија
Тел. (032) 617-700 / Факс. (032) 617-701 / веб страна: radovis.gov.mk / ел. пошта: radovis@radovis.gov.mk

ОКТОМВРИ, 2023

ОБРАЗЛОЖЕНИЕ НА
ИЗВЕШТАИТЕ (К1, К2 И К3) ЗА
ИЗВРШУВАЊЕ НА БУЏЕТОТ НА
ОПШТИНА РАДОВИШ
ТРЕТ КВАРТАЛ: ЈАНУАРИ-СЕПТЕМВРИ 2023

РЕЗИМЕ НА ИЗВРШУВАЊЕТО НА БУЏЕТОТ НА ОПШТИНА РАДОВИШ ЗА ТРЕТ КВАРТАЛ 2023

РЕАЛИЗАЦИЈА НА ПРИХОДИТЕ НА ОПШТИНАТА

- ✓ Реализацијата на вкупните приходи на општината во третиот квартал од 2023 изнесува 49,43%, а реализираните зкупни приходи во однос на истиот период од 2022 год. се зголемени за 9,73%.
- ✓ Реализацијата на основниот (сопствениот) буџет на општината на приходната страна во третиот квартал од 2023 изнесува 56,57%, а износот на реализација во однос на истиот период од 2022 год. бележи намалување од 1.36%.
- ✓ Реализацијата на даночните приходи на општината изнесува 62,42%, а износот на реализација во однос на истиот период од 2022 год. бележи намалување од 1.87%.
- ✓ Реализацијата на капиталните приходи на општината изнесува 35.30%, додека износот на реализација во однос на истиот период од 2022 год. бележи намалување од 8.33%.
- ✓ Учеството на дотациите од централната власт во вкупно реализираните приходи на буџетот на општината во третиот квартал изнесува 60,14%.
- ✓ Општината остварила приходи од самофинансирачки активности во износ од 3.952.710 денари, нивната реализација во однос на планот изнесува 23.02%. Износот на реализација во однос на истиот период од 2022 год. бележи намалување од 4.90%.
- ✓ Општината во третиот квартал од 2023 остварила донации во износ од 26.292.877 денари, нивната реализација во однос на планот изнесува 33.80%. Износот на реализација во однос на истиот период од 2022 год. бележи зголемување од 58.05%.
- ✓ Во буџетот на општина Радовиш за 2023 година има планирано прилив по основ на домашно задолжување во износ од 80.000.000 денари, но по овој основ нема реализација.

РЕАЛИЗАЦИЈА НА РАСХОДИТЕ НА ОПШТИНАТА

- ✓ Реализацијата на вкупните расходи на општина Радовиш во третиот квартал од 2023 изнесува 41,81%, а реализираните вкупни расходи во однос на истиот период од 2022 год. се зголемени за 1,83%.
- ✓ Реализацијата на расходите за плати и надоместоци на општината изнесува 72,06%, додека во вкупно реализираните расходи на буџетот на општината во третиот квартал учествуваат со 68,7%. Реализираниот износ во однос на истиот период од 2022 год. е зголемен за 16,73%.
- ✓ Реализацијата на расходите за стоки и услуги на општината изнесува 30,75%, при што реализираниот износ во однос на истиот период од 2022 год. е намален за 19,78%.
- ✓ Реализацијата на капиталните расходи на општината изнесува 9,88%, при што реализираниот износ во однос на истиот период од 2022 год. е намален за 41,90%.
- ✓ Реализацијата на расходите во програмата за Образование изнесува 57,50%, а реализираниот износ во однос на истиот период од 2022 год. е зголемен за 21,16%.
- ✓ Реализацијата на расходите во програмата за Комунални дејности изнесува 23,63%, а реализираниот износ во однос на истиот период од 2022 год. е намален за 47,16%.
- ✓ Реализацијата на расходите во програмата за Општинска администрација изнесува 65,55%, а реализираниот износ во однос на истиот период од 2022 год. е зголемен за 5,15%.
- ✓ Реализацијата на расходите во програмата за Социјална заштита и заштита на деца изнесува 48,77%, а реализираниот износ во однос на истиот период од 2022 год. е зголемен за 4,33%.
- ✓ Реализацијата на расходите во програмата за Спорт и рекреација изнесува 74,20%, а реализираниот износ во однос на истиот период од 2022 год. е зголемен за 21,27%.

ОСНОВНИ ПОДАТОЦИ ЗА ОПШТИНАТА

Вкупно население во општина Радовиш: 24.122 жители
Површина на општината 608 км²

Податоците се земен од Пописот на населението, домаќинствата и становите во Република Северна Македонија 2021 год. и покажуваат намалување на населението за 14,5% односно за 4.122 жители во споредба со податоците од пописот од 2002 година (28.244 жители).

ГОДИШЕН БУЏЕТ НА ОПШТИНАТА ЗА 2023 ГОДИНА

Ред.бр.	Опис	План 2023 износ МКД	Остварено 01.01-30.09.2023 износ МКД
I.	Вкупни приходи	588.450.347	374.735.214
1	Даночни приходи	101.201.597	63.167.895
2	Неданочни приходи	17.877.000	7.779.585
3	Капитални приходи	31.050.000	10.960.559
4	Дотации	300.756.000	225.364.287
5	Трансфери	59.913.728	41.170.011
6	Донации	77.652.022	26.292.877
II.	Вкупни расходи	754.054.834	312.997.132
1	Од утврдени намени	753.504.834	312.497.132
2	Расходи од резерви	550.000	500.000
III.	Дефицит/Суфицит	-165.604.487	61.738.082
IV.	Финансирање	165.604.487	-61.738.082
	Прилив	169.604.487	-57.779.584
	Задолжување во земјата	80.000.000	
	Депозит	89.604.487	-57.779.584
	Одлив	4.000.000	3.958.498
	Отплата на главница	4.000.000	3.958.498

РЕАЛИЗАЦИЈА НА ПРИХОДИТЕ НА ОПШТИНАТА

Вкупните реализирани приходи на општината за третиот квартал (јануари-септември 2023) изнесуваат 374.735.214 денари или 49,43% од вкупно планираните приходи во буџетот на општината. Износот на вкупно реализираните приходи во третиот квартал од 2023 година, споредено со износот на реализираните вкупни приходи во третиот квартал од претходната година покажува зголемување од 9,73%. (Табела бр.1)

Приходите на Основниот буџет се реализирани во износ од 119.125.340 денари или реализацијата изнесува 56,57% во однос на планираните приходи во буџетот за 2023 година. Износот на реализираните приходи на основниот буџет во третиот квартал од 2023 година, споредено со износот на реализираните приходи на основниот буџет во третиот квартал од претходната година покажува незначително намалување од 1,36% (Табела бр.1)

Приходите од дотации се реализирани во износ од 225.364.287 денари или реализацијата изнесува 60,50% во однос на планираните приходи во буџетот за 2023 година. Учеството на блок дотациите во структурата на вкупните приходи во буџетот на општината во третиот квартал од 2023 изнесува 60,14%. (Табела бр.1)

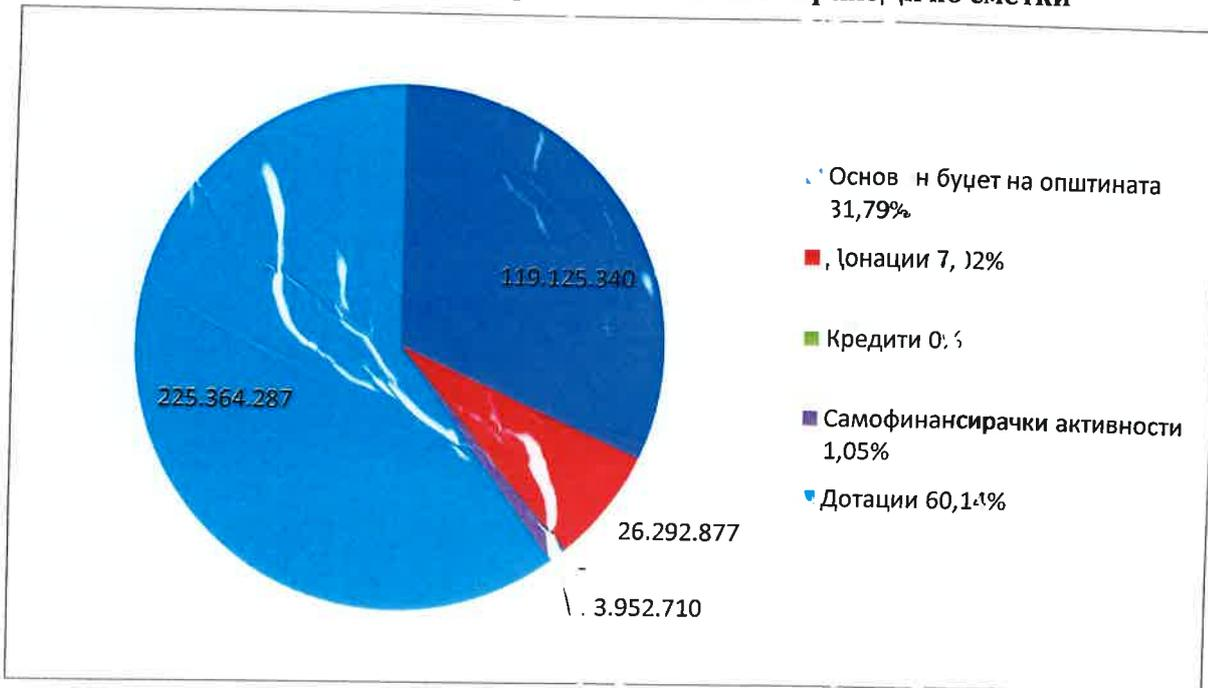
Приходите на самофинансирачки активности се реализирани во износ од 3.952.710 денари или реализацијата изнесува 23,02% во однос на планираните приходи во буџетот за 2023 година. (Табела бр.1)

Приходите од донации се реализирани во износ од 26.292.877 денари или реализацијата изнесува 33,80% во однос на планираните приходи во буџетот за 2023 година. Износот на реализација во однос на истиот период во 2022 година бележи зголемување од 58,05%. (Табела бр.1)

Табела бр.1 (Реализација на вкупни приходи по сметки)

Приходна сметка	Буџет 2023 (во ден.)	III квартал 2023 (во ден.)	III квартал 2022 (во ден.)	III квартал 2023/ III квартал 2022 (%)	Реализ. III квартал 2023 (%)	Останува за реализација од буџет (во ден.)
Основен буџет	210.575.492	119.125.340	120.772.359	- 1,36	56,57	91.450.152
Донации	77.782.826	26.292.877	16.635.379	58,05	33,80	51.489.949
Кредити	80.000.000	-	0		-	80.000.000
Самофин. активности	17.174.087	3.952.710	4.156.302	- 4,90	23,02	13.221.377
Дотации	372.522.429	225.364.287	199.942.811	12,71	60,50	147.158.142
Вкупен приход	758.054.834	374.735.214	341.506.851	9,73	49,43	383.319.620

Графички приказ бр.1 - Структура на општинските приходи по сметки



Даночните приходи се реализирани во износ од 63.167.895 денари, или реализацијата изнесува 62.42% во однос на планираните приходи во буџетот за 2023 година. Износот на реализација во однос на истиот период во 2022 година бележи незначително намалување од 1,87%. (Табела бр.2)

Неданочните приходи се реализирани во износ од 7.779.585 денари, или реализацијата изнесува 43.52% во однос на планираните приходи во буџетот за 2023 година. Износот на реализација во однос на истиот период во 2022 година бележи зголемување од 12,94%. (Табела бр.2)

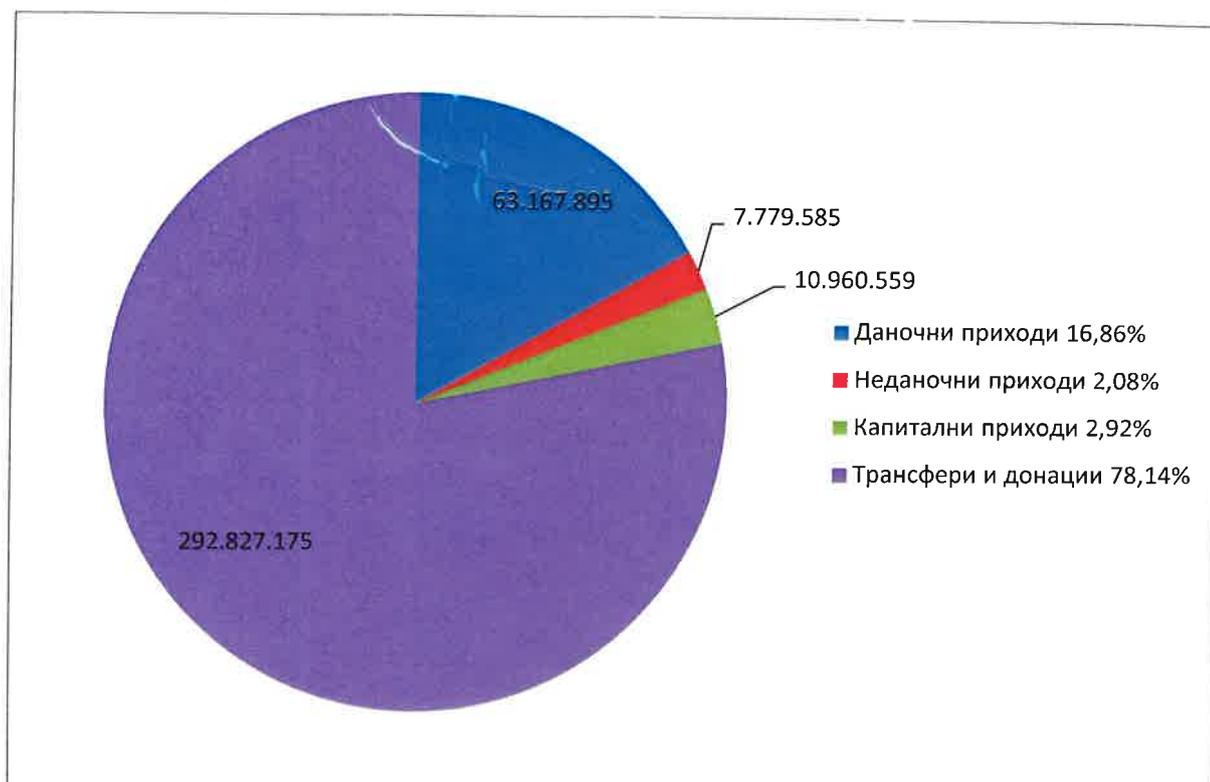
Капиталните приходи се реализирани во износ од 10.960.559 денари или 35,30% во однос на планираните приходи во буџетот за 2023 година. Износот на реализација во однос на истиот период во 2022 година бележи намалување од 8.33%. (Табела бр.2)

Трансферите и донациите се реализирани во износ од 292.827.175 денари или 55.47% во однос на планираните приходи во буџетот за 2023 година. Износот на реализација во однос на истиот период во 2022 година бележи зголемување од 13,37% (Табела бр.2).

Табела бр.2. (Реализација на вкупни приходи по економска класификација)

Видови на приходи (по економ. класифик.)	Буџет 2023	III квартал 2023 (во ден.)	III квартал 2022 (во ден.)	III кв. 2023/ III кв. 2022 (%)	Реализација III квартал 2023 (%)	Останува за реализација од буџет (во ден.)
даночни приходи	101.201.597	63.167.895	64.374.151	- 1,87	62,42	38.033.702
Неданочни приходи	17.877.000	7.779.585	6.888.045	12,94	43,52	10.097.415
Капитални приходи	31.050.000	10.960.559	11.956.322	- 8,33	35,30	20.089.441
Трансфери и донации	527.926.237	292.827.175	258.288.333	13,17	55,47	235.099.062
Задолжување во земјата	80.000.000				-	80.000.000
Вкупен приход	758.054.834	374.735.211	341.506.851	9,73	49,43	383.319.620

Графички приказ бр.2 · Клучни приходи на општината согласно економската класификација



РЕАЛИЗИРАЊЕ НА РАСХОДИТЕ НА ОПШТИНАТА

За периодот јануари-септември 2023 година реализирани се вкупни расходи на буџетот на општината во износ од 316.955.630 денари или 41,81% во однос на вкупно планираните расходи кои за 2023 година изнесуваат 758.054.834 денари.

Табела бр.3 (Реализација на вкупни расходи по економска класификација)

Видови на расходи (по екон. класиф.)	Буџет 2023 (во ден.)	III квартал 2023 (во ден.)	III квартал 2022 (во ден.)	III кв.2023/ III кв.2022 (%)	Реал. III кв. 2023 (%)	Останува за реал. од буџет (во ден.)
Плати и надоместоци	302.161.009	217.731.279	186.521.362	16,73	72,06	84.430.330
Резерви и недефин.расходи	550.000	500.000	0		90,91	50.000
Стоки и услуги	158.209.979	48.647.934	60.644.679	-19,78	30,75	109.562.045
Каматни плаќања	500.000	492.131	2.388		98,43	7.869
Субвенции и трансфери	34.996.096	19.854.285	15.937.243	24,58	56,73	15.141.811
Социјални бенефиции	500.000	359.000	443.000	-18,96	71,80	141.000
Капитални расходи	257.137.150	25.412.503	43.742.406	-41,90	9,88	231.724.647
Отплата на главнина	4.000.000	3.958.498	3.958.498	0,00	98,96	41.502
Вкупно расходи	758.054.834	316.955.630	311.247.996	1,83	41,81	441.099.204

Од табелата може да се види дека реализацијата на расходите за плати и надоместоци на општината изнесува 72,06%, а реализираниот износ во однос на истиот период од 2022 год е зголемен за 16,73%.

Реализацијата на резерви и недефинирани расходи изнесува 90,91%, додека реализацијата на расходите за стоки и услуги на општината изнесува 30,75%, при што реализираниот износ во однос на истиот период од 2022 год. е намален за 19,78%. Понатаму расходите за субвенции и трансфери се реализирани во висина од 56,73%, а реализираниот износ во однос на истиот период од 2022 год е зголемен за 24,58%. Капиталните расходи на општината се реализирани во висина од 9,88%, при што реализираниот износ во однос на истиот период од 2022 год. е намален за 41,90%.

Реализираните расходи за периодот јануари-септември 2023 година, планираните расходи со буџетот за 2023, класифицирани по одделни програми во буџетот на Општина Радовиш се презентирани подолу.

Табела бр.4 (Реализација на вкупни расходи по одделни надлежности)

Вкупни расходи на општините по одделни надлежности	Буџет 2023 (во денари)	III квартал 2023 (во денари)	III квартал 2022 (во денари)	III кварт. 2023/ III кварт. 2022 (%)	Реализација III квартал 2023 (%)	Останува за реализација од буџет 2023 (во денари)
А - Совет на општина	11.380.000	9.369.834	12.980.312	-27,82	82,34	2.010.166
Д - Градоначалник	2.543.000	1.597.252	1.192.763	33,91	62,81	945.748
Е - Општинска администрација	68.080.662	44.630.106	42.443.158	5,15	65,55	23.450.556
Ф - Урбано планирање	7.177.647	618.201	269.224	129,62	8,61	6.559.446
Г - Локален економски развој	91.043.363	2.773.933	2.637.350	12,76	3,27	88.069.430
Ј - Комунални дејност	120.196.320	28.397.553	53.745.610	-47,16	23,63	91.798.767
К - Култура	17.403.534	7.050.697	6.664.237	5,80	40,51	10.352.837
Л - Спорт и рекреација	7.600.000	5.638.946	4.650.000	21,27	74,20	1.961.054
М - Програми за развој	41.952.022	195.302	3.550.000	-94,50	0,47	41.756.720
Н - Образование	318.783.256	183.307.607	151.291.031	21,16	57,50	135.475.649
В - Социјална заштита и заштита на деца	59.215.030	28.877.376	27.679.779	4,33	48,77	30.337.654
Њ - Противпожарна заштита	6.830.000	4.298.823	4.144.532	3,72	62,94	2.531.177
Љ - Заштита и спасување	5.750.000	0	0		0,00	5.750.000
Џ - Родова еднаквост	100.000	0	0		0,00	100.000
Вкупни расходи	758.054.834	316.955.630	311.247.996	1,83	41,81	441.099.204

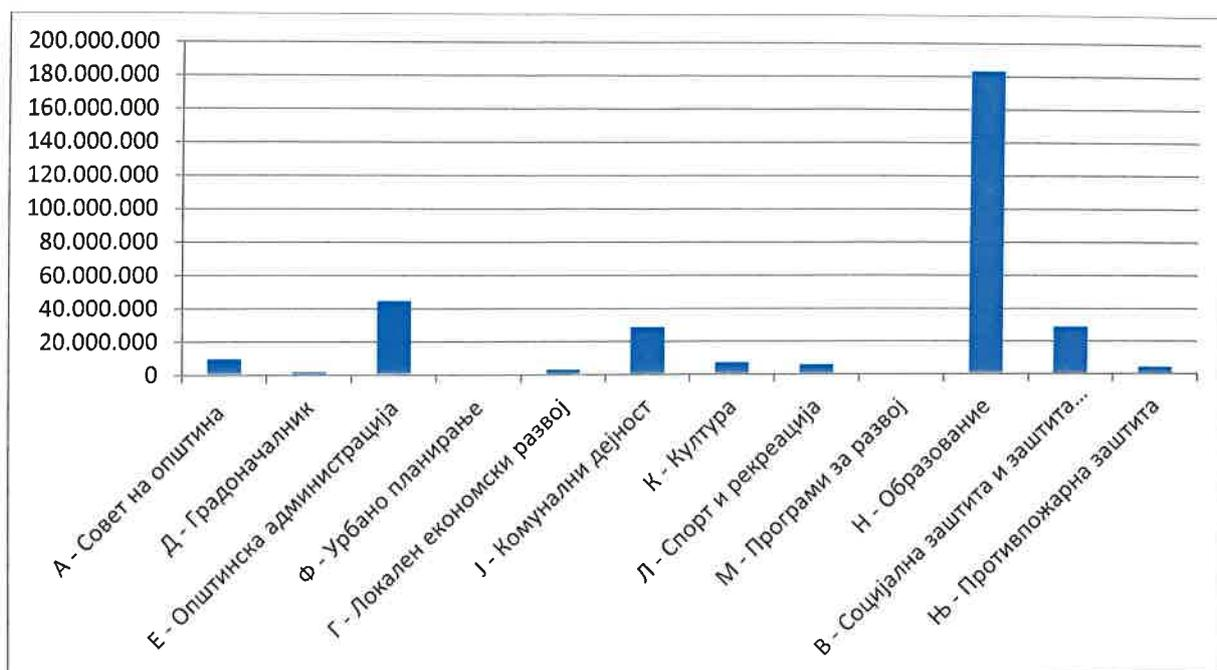
Од Табела бр. 4 може да се видат позначајните расходи кои се реализирани во одделните програми/надлежности:

- Општинска администрација има реализирано расходи во износ од 44.630.106 ден. или 65,55% во однос на планираното за 2023 год., при што реализираниот износ во однос на истиот период од 2022 год. е зголемен за 5,15%.

- Расходите за Совет на општината имаат реализација во износ од 9.369.834 ден. или 82,34% во однос на планираното за 2023 год. при што реализираниот износ во однос на истиот период од 2022 год. е намален за 27,82%.
- Комуналните дејности се реализирани во износ од 28.397.553 ден. или 23.63% во однос на планираното за 2023 год. а реализираниот износ во однос на истиот период од 2022 год. е намален за 47,16%.
- Расходите во програмата за образование на општината се реализирани во износ од 183.307.607 ден. или 57.50% во однос на планираното за 2023 год. а реализираниот износ во однос на истиот период од 2022 год. е зголемен за 21,16%.
- Расходите во програмата за социјална заштита и заштита на деца се реализирани во износ од 28.877.376 ден. или 48,77% во однос на планираното за 2023 год. а реализираниот износ во однос на истиот период од 2022 год. е зголемен за 4,33%.
- Расходите во програмата за спорт и рекреација се реализирани во износ од 5.638.946 ден. или 74,20% во однос на планираното за 2023 год. а реализираниот износ во однос на истиот период од 2022 год. е зголемен за 21,27%.

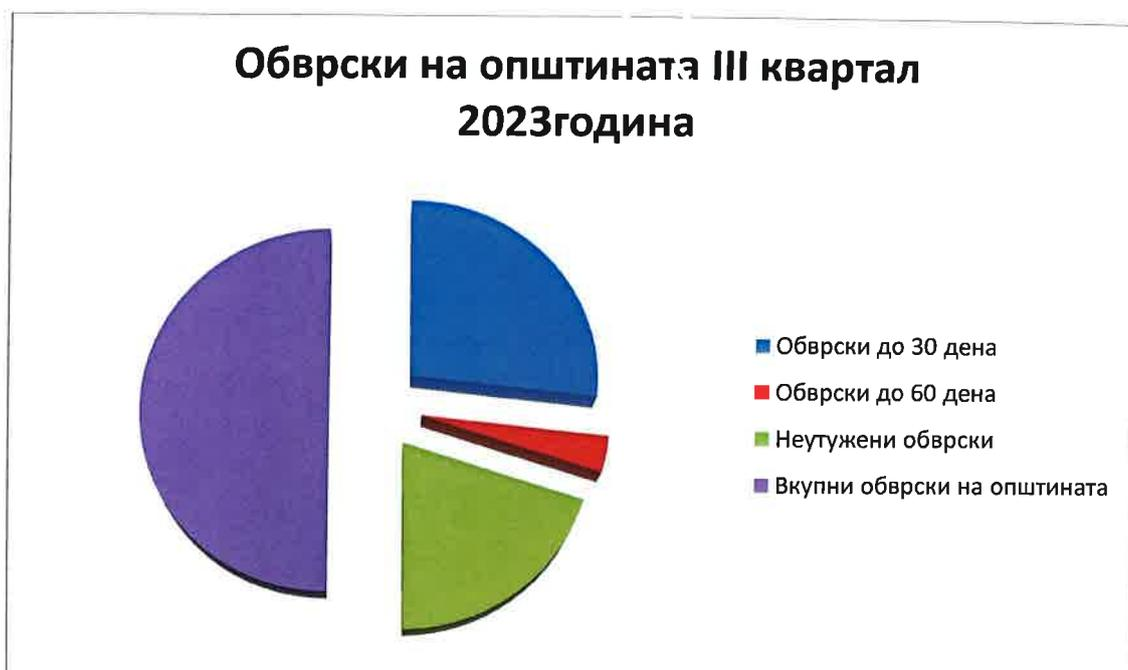
Графичкиот приказ на износот на реализација на расходи на општината за периодот јануари - септември 2023 година по одделни програми е презентираан подолу:

Графички приказ бр.3 Реализација на вкупни расходи на општината по одделни надлежности во период 01.01-30.09.2023



- Во кварталниот извештај за доспеани ненамирени обврски, образец К2, е прикажано дека општината до датум 30.09.2023 година има доспеани обврски во износ од 10.908.898 денари, поделени по расходни ставки и рок на доспелост, истите се намалени за 2.340.629 денари во однос на истиот период од 2022 година.
- Вкупните обврски на општината до 30 дена (доспеани, а неплатени) во третиот квартал од 2023 година изнесуваат 5.858.091 денар и истите се зголемени за 5.732.864 денари во однос на истиот период од 2022 година.
- Вкупните обврски на општината до 60 дена во третиот квартал од 2023 година изнесуваат 703.878 денари и истите се зголемени за 641.777 денари во однос на истиот период од 2022 година.
- Обврските над 60 дена (доспеани а неплатени) изнесуваат 4.346.929 денари и истите се намалени за 8.715.270 денари во однос на истиот период од 2022 година.

Графички приказ бр.4 – Структура на доспеани, ненамирени обврски на општината до 30.09.2023 година



Најголем дел од обврските на општината се направени за:

- Одржување на паркови и зеленило и јавна чистота во износ од 6.611.697 денари и учество од 60,6% во вкупните обврски на општината.
- Набавка на проектна документација во износ од 1.341.933 денари и учество од 12,3% во вкупните обврски на општината.
- Набавка на компјутерски софтвер во износ од 325.700 денари и учество од 3% во вкупните обврски на општината.

Во Кварталниот извештај за промена на состојбата на секое задолжување на општините и јавните претпријатија основани од општините, образец КЗ, е прикажано дека во однос на кредитот за кој општина Радовиш има Договор за заем со Министерството за финансии во рамки на средства обезбети со Проектот за подобрување на општински услуги финансиран од Меѓународната банка за обновата и развој - Светска банка, општината во период 01.01.2023 до 30.09.2023 година има доспеана и платена обврска по кредитот во износ од 3.958.498 денари како главница и 492.131 ден. камата, со што останува долгорочна обврска за отплата на уште 17.813.242 ден. од вкупно искористените 39.602.627 денари.

Наведен е новиот долгорочен кредит за кој Општина Радовиш има склучено договор со Комерцијална банка АД Скопје со бр. 03-248/11 од 06.06.2023 год за капитален инвестиционен проект Градски Пазар на износ од 1.296.900 евра, по кој Општина Радовиш сеуште нема повлечено транс.

ЈП Плаваја има два кредита земени од KfW банка, од кои првиот за Проектот "Водовод и канализација на општините фаза 1" на износ од 316.949 евра, во извештајниот период има достасана и платена обврска за главница во износ од 8.576 евр и камата по овој кредит во износ од 2.916 евра, останува долгорочна обврска за отплата на уште 282.645 евра. Вториот кредит за Проектот "Водовод и канализација на општините фаза 1 - чекор 2" е на износ од 700.000 евра, во извештајниот период има достасана и платена обврска за главница во износ од 17.653 евра и камата по овој кредит во износ од 6.002 евра, останува долгорочна обврска за отплата на уште 582.556 евра.

Радовиш, октомври 2023 год.

Сектор за фин. прашања



Реализација на расходите на ниво на сите потпрограми

210.575.492 95.984.843 17.174.087 3.838.007 372.522.429 215.747.474 77.782.826 1.385.306 80.000.000 0 758.054.834 316.955.630 441.099.204

Потставка	Опис на потставката	Буџет		Самофинансир. активности		Дотации		Донации		Кредити		ВКУПНО		Останува за реализац.
		Буџет	Реализација	Буџет	Реализација	Буџет	Реализација	Буџет	Реализација	Буџет	Реализација	Буџет	Реализација	
		0	0	0	0	0	0	0	0	0	0	0	0	0
		0	0	0	0	0	0	0	0	0	0	0	0	0
	A00 СОВЕТ НА ОПШТИНА	11.380.000	9.369.834	0	0	0	0	0	0	0	0	11.380.000	9.369.834	2.010.166
	401320 Персонален данок на доход од надоместоци	700.000	428.926	0	0	0	0	0	0	0	0	700.000	428.926	271.074
	404150 Други надоместоци	3.970.000	2.836.279	0	0	0	0	0	0	0	0	3.970.000	2.836.279	1.133.721
	413110 Тековни резерви (разновидни расходи)	500.000	500.000	0	0	0	0	0	0	0	0	500.000	500.000	0
	426210 Расходи за репрезентација	10.000	0	0	0	0	0	0	0	0	0	10.000	0	10.000
	452410 Камата на кредити	500.000	492.131	0	0	0	0	0	0	0	0	500.000	492.131	7.869
	461190 Субвенции за други институции	500.000	500.000	0	0	0	0	0	0	0	0	500.000	500.000	0
	463110 Трансфери до здруженија на граѓани и фондации	400.000	295.000	0	0	0	0	0	0	0	0	400.000	295.000	105.000
	464990 Други трансфери	300.000	0	0	0	0	0	0	0	0	0	300.000	0	300.000
	471890 Друга социјална помош	500.000	359.000	0	0	0	0	0	0	0	0	500.000	359.000	141.000
	493210 Отплата на главнината на долгорочни позајмувања од цр	4.000.000	3.958.498	0	0	0	0	0	0	0	0	4.000.000	3.958.498	41.502
	A10 ИЗБОРНИ АКТИВНОСТИ И РЕФЕРЕНДУМИ	0	0	0	0	0	0	0	0	0	0	0	0	0
	464990 Други трансфери	0	0	0	0	0	0	0	0	0	0	0	0	0
	D00 ГРАДОНАЧАЛНИК	2.443.000	1.582.078	0	0	0	0	0	0	0	0	2.443.000	1.582.078	860.922
	401110 Основни плати - функционери	1.116.300	764.512	0	0	0	0	0	0	0	0	1.116.300	764.512	351.788
	401320 Персонален данок на доход од плата	112.200	75.936	0	0	0	0	0	0	0	0	112.200	75.936	36.264
	401320 Персонален данок на доход од надоместоци	5.000	0	0	0	0	0	0	0	0	0	5.000	0	5.000
	402110 Основни придонеси за ПИО	318.000	219.450	0	0	0	0	0	0	0	0	318.000	219.450	98.550
	402210 Основни придонеси за здравство	132.000	87.547	0	0	0	0	0	0	0	0	132.000	87.547	44.453
	402220 Основен придонес за професионално заболување	9.100	5.835	0	0	0	0	0	0	0	0	9.100	5.835	3.265
	402310 Основни придонеси до Агенцијата за вработување	20.400	14.007	0	0	0	0	0	0	0	0	20.400	14.007	6.393
	404110 Надомест за годишен одмор	0	0	0	0	0	0	0	0	0	0	0	0	0
	413110 Тековни резерви (разновидни расходи)	50.000	0	0	0	0	0	0	0	0	0	50.000	0	50.000
	420110 Патување во земјата - хранарина (дневница)	5.000	0	0	0	0	0	0	0	0	0	5.000	0	5.000
	420120 Патување во земјата - патни расходи	2.000	0	0	0	0	0	0	0	0	0	2.000	0	2.000
	420210 Патување во странство - хранарина (дневница)	15.000	0	0	0	0	0	0	0	0	0	15.000	0	15.000
	420220 Патување во странство - патни расходи	38.000	0	0	0	0	0	0	0	0	0	38.000	0	38.000
	464940 Трансфери при пензионирање	470.000	318.590	0	0	0	0	0	0	0	0	470.000	318.590	151.410
	464990 Други трансфери	150.000	96.201	0	0	0	0	0	0	0	0	150.000	96.201	53.799
	D10 МЕСНА САМОУПРАВА	100.000	15.174	0	0	0	0	0	0	0	0	100.000	15.174	84.826
	464990 Други трансфери	100.000	15.174	0	0	0	0	0	0	0	0	100.000	15.174	84.826
	E00 ОПШТИНСКА АДМИНИСТРАЦИЈА	66.644.662	43.858.682	0	0	0	0	0	0	0	0	66.644.662	43.858.682	22.785.980
	401120 Основни плати - државни службеници	22.700.000	16.135.815	0	0	0	0	0	0	0	0	22.700.000	16.135.815	6.564.185
	401130 Основни плати - други вработени	7.000.000	5.045.574	0	0	0	0	0	0	0	0	7.000.000	5.045.574	1.954.426
	401310 Персонален данок на доход од плата	2.300.000	1.704.316	0	0	0	0	0	0	0	0	2.300.000	1.704.316	595.684

426410	Објавување на огласи	0	0	55.000	0	60.000	37.070	0	0	115.000	37.070	77.930
426990	Други оперативни расходи	0	0	55.000	0	60.000	16.300	0	0	115.000	16.300	98.700
463110	Трансфери до здруженија на граѓани и фондации	0	0	0	0	5.000	0	0	0	5.000	0	5.000
464120	Стипендии за поддршка на млади таленти	328.500	315.000	0	0	0	0	0	0	328.500	315.000	13.500
464910	Плаќање по судски решенија	0	0	12.000	0	30.000	0	0	0	42.000	0	42.000
464940	Трансфери при пензионирање	0	0	55.000	0	203.000	202.766	0	0	258.000	202.766	55.234
464990	Други трансфери	360.000	191.100	12.000	12.000	60.000	0	0	0	432.000	203.100	228.900
480140	Купување на информатичка и видео опрема	0	0	0	0	60.000	0	0	0	60.000	0	60.000
480160	Купување на опрема за греење и климатизација	0	0	0	0	0	0	0	0	0	0	0
480190	Купување на друга опрема	0	0	0	0	50.000	0	0	0	50.000	0	50.000
481210	Подготвување проекти на деловни објекти	0	0	0	0	50.000	0	0	0	50.000	0	50.000
481230	Реконструкција на деловни објекти	0	0	0	0	50.000	0	0	0	50.000	0	50.000
482820	Изградба на капацитети во енергетиката	0	0	0	0	17.809.000	0	0	0	17.809.000	0	17.809.000
482910	Подготвување проекти вклучувајќи дизајн на други објекти	0	0	0	0	20.000	0	0	0	20.000	0	20.000
482930	Реконструкција на други објекти	0	0	0	0	887.000	898.689	0	0	887.000	898.689	-11.689
483110	Купување на канцелариски мебел	0	0	0	0	50.000	0	0	0	50.000	0	50.000
483120	Купување на училишен мебел	0	0	0	0	50.000	0	0	0	50.000	0	50.000
NA0	КАПИТАЛНИ РАСХОДИ ЗА ОСНОВНО ОБРАЗОВАНИЕ	0	0	38.000	0	0	0	0	0	38.000	0	38.000
480140	Купување на информатичка и видео опрема	0	0	30.000	0	0	0	0	0	30.000	0	30.000
480190	Купување на друга опрема	0	0	8.000	0	0	0	0	0	8.000	0	8.000
NB0	КАПИТАЛНИ РАСХОДИ ЗА СРЕДНО ОБРАЗОВАНИЕ	0	0	476.000	70.800	0	0	0	0	476.000	70.800	405.200
480140	Купување на информатичка и видео опрема	0	0	202.000	0	0	0	0	0	202.000	0	202.000
481210	Подготвување проекти на деловни објекти	0	0	110.000	0	0	0	0	0	110.000	0	110.000
481230	Реконструкција на деловни објекти	0	0	104.000	70.800	0	0	0	0	104.000	70.800	33.200
483110	Купување на канцелариски мебел	0	0	30.000	0	0	0	0	0	30.000	0	30.000
483120	Купување на училишен мебел	0	0	30.000	0	0	0	0	0	30.000	0	30.000
Q00	ЗАШТИТА И СПАСУВАЊЕ	0	0	0	0	0	0	0	0	0	0	0
424390	Одржување на други градби	0	0	0	0	5.750.000	0	0	0	5.750.000	0	5.750.000
V10	ДЕТСКИ ГРАДИНИ	100.000	0	11.309.881	3.542.611	46.525.149	25.307.766	0	0	57.935.030	28.850.377	29.084.653
401130	Основни плати - други вработени	0	0	0	0	20.850.000	14.177.394	0	0	20.850.000	14.177.394	6.672.606
401310	Персонален данок на доход од плата	0	0	0	0	1.630.000	1.066.884	0	0	1.630.000	1.066.884	573.116
402110	Основни придонеси за ПИО	0	0	0	0	5.700.000	3.985.757	0	0	5.700.000	3.985.757	1.714.243
402210	Основни придонеси за здравство	0	0	0	0	2.340.000	1.590.050	0	0	2.340.000	1.590.050	749.950
402220	Основен придонес за професионално заболување	0	0	0	0	203.000	105.984	0	0	203.000	105.984	97.016
402310	Основни придонеси до Агенцијата за вработување	0	0	0	0	410.000	254.418	0	0	410.000	254.418	155.582
420120	Патување во земјата - патни расходи	0	0	40.000	0	0	0	0	0	40.000	0	40.000
420130	Патување во земјата - сместување	0	0	30.000	0	0	0	0	0	30.000	0	30.000
420210	Патување во странство - дневница	0	0	30.000	0	0	0	0	0	30.000	0	30.000
420220	Патување во странство - хранарина (дневница)	0	0	45.000	12.000	0	0	0	0	45.000	12.000	33.000
420230	Патување во странство - патни расходи	0	0	45.000	26.500	0	0	0	0	45.000	26.500	18.500
421110	Електрична енергија	0	0	320.000	0	1.000.000	914.665	0	0	1.320.000	914.665	405.335
421120	Водовод и канализација	0	0	80.000	0	400.000	278.387	0	0	480.000	278.387	201.613
421220	Дрва	0	0	0	0	60.000	0	0	0	60.000	0	60.000
421240	Течни горива	0	0	0	0	3.000.000	710.300	0	0	3.000.000	710.300	2.289.700
421310	Пошта	0	0	5.000	0	20.000	12.255	0	0	25.000	12.255	12.745
421320	Телефон и телефакс	0	0	10.000	0	50.000	52.653	0	0	60.000	52.653	7.347
421390	Други трошоци за комуникација	0	0	3.000	0	17.000	14.650	0	0	20.000	14.650	5.350

